




УПРАВЛЕНИЕ ЗОНАМИ


 **zoneadm list [-v]**
Вывести список зон


zoneadm -z <имя зоны> <команда>


Подкоманды

 **boot** – загрузка


 **install** – инсталляция


 **uninstall** - деинсталляция

 **halt** – выключение


 **reboot** – перезагрузка


ВХОД В ЗОНУ

 **zlogin -C -z <имя зоны>**
Вход на системную консоль зоны


 **zlogin -l <юзер> -z <имя зоны>**
Создание отдельной сессии в зоне.

БАЗОВАЯ КОНФИГУРАЦИЯ


 **zonecfg -z <имя зоны> [<команда>]**
Конфигурации из консоли

 **zonecfg -z <имя зоны> -f <файл>**
Конфигурация из файла


СОЗДАНИЕ ЗОНЫ


 **mkdir <путь до зоны>**
chmod 0700 <путь до зоны>
zonecfg -z <имя зоны>

create	Создание зоны
set <i>свойство=значение</i>	Установка свойства зоны или устройства
add <i>устройство</i> ... end	Добавление в зону устройства
verify commit exit	Завершение работы с zonecfg

 **autoboot** – автозагрузка
zonpath – путь до зоны

УСТРОЙСТВА В ЗОНЕ

 **net** – сетевое устройство
address – адрес в нотации CIDR
physical – название физического устройства (например e1000g0)

 **fs** – диск или файловая система
dir – точка монтирования внутри зоны
special – устройство или папка на хосте (в случае lofs)
type – тип (ufs, lofs)